

ਕਿਰਪਾ ਕਰਕੇ ਸਿਆਹੀ ਦੇ ਨਾਲ ਸਾਫ਼ ਅੱਖਰਾਂ ਵਿੱਚ ਲਿਖੋ। ਪੂਰੀ ਜਾਣਕਾਰੀ ਜਰੂਰੀ ਹੈ। ਜਦੋਂ ਤਕ ਕਿ ਜੋਣਵਾਂ ਜ਼ਿੰਨਿਤ ਨਾ ਕੀਤਾ ਗਿਆ ਹੋਵੇ।

`	909 909 11111 01 0 0 0 11 5 11	10 100	107-11 3101 11 62-1 61 1.1	1901 0, 110 0 1 1 1 0 0	1015.	00 () 410 101	., 00,	
	ਲਾਗੂ ਹੋਣ ਵਾਲੇ ਖ਼ਾਨਿਆਂ □ ਨਵੀਂ ਰਜਿਸਟ੍ਰੇਸ਼ਨ □ ਪਤਾ ਬਦਲੀ □ ਰਾਜਨੀਤਿਕ ਪਾਰਟੀ ਨਾਲ ਜੁੜਾਵ ਜਾਂ 'ਤੇ ਸਹੀ ਲਗਾਓ: □ ਨਾਮ ਬਦਲੀ □ ਦਸਤਖਤ ਨੂੰ ਅਪਡੇਟ ਕਰਨਾ ਗੈਰ-ਜੁੜਾਵ ਵਿੱਚ ਬਦਲੀ						ਸਿਰਫ਼ ਦਫ਼ਤਰੀ ਵਰਤੋਂ ਲਈ	
2	ਕੀ ਤੁਸੀਂ ਅਮਰੀਕੀ ਨਾਗਰਿਕ ਹੋ? □ ਹਾਂ □ ਨਹੀਂ ਕੀ ਤੁਹਾਡੀ ਉਮਰ ਘੱਟ ਤੋਂ ਘੱਟ 17 ਸਾਲ ਹੈ? □ ਹਾਂ □ ਨਹੀਂ (ਜੇ ਨਹੀਂ, ਤਾਂ ਇਸ ਫਾਰਮ ਨੂੰ ਨਾ ਭਰੋ)						ਕਲਰਕ	
3	ਾਮ ਦਾ ਆਖਰੀ ਹਿੱਸਾ ਨਾਮ ਦਾ ਪਹਿਲਾ ਹਿੱਸਾ ਨਾਮ ਦਾ ਵਿਚਕਾਰਲਾ ਹਿੱਸਾ ਜਾਂ ਸ਼ੁਰੂਆਤੀ ਅੱਖਰ ਪਿਛੇਤਰ <i>(ਜੁਨਿਅਰ, ਸੀਨਿਅਰ, ਤੀਸਰ</i>				र्गितभव, मीतिभव, डीमवा)	ਰਜਿਸਟ੍ਰੇਸ਼ਨ #		
4	ਜਨਮ ਮਿਤੀ						ਦਫ਼ਤਰ ਸਮਾਂ ਮੁਹਰ	
5	ਨਿਊ ਜਰਸੀ ਡ੍ਰਾਈਵਰ ਦਾ ਲਾਇਸੈਂਸ ਨੰਬਰ ਜਾਂ MVC ਗੈਰ-ਡ੍ਰਾਈਵਰ ਆਈਡੀ ਨੰਬਰ ਜੇ ਤੁਹਾਡੇ ਕੋਲ ਨਿਊ ਜਰਸੀ ਡ੍ਰਾਈਵਰ ਦਾ ਲਾਇਸੈਂਸ ਜਾਂ MVC ਗੈਰ-ਡ੍ਰਾਈਵਰ ਆਈਡੀ ਨਹੀਂ ਹੈ, ਤਾਂ ਆਪਣੇ ਸੋਸ਼ਲ ਸਿਕਉਰਿਟੀ ਨੰਬਰ ਦੇ ਆਖਰੀ 4 ਅੰਕ ਮੁਹੱਈਆ ਕਰੋ।							
	□ "ਮੈਂ ਸਹੁੰ ਚੁੱਕਦਾ ਜਾਂ ਪੁਸ਼ਟੀ ਕਰਦਾ ∕ ਕਰਦੀ ਹਾਂ ਕਿ ਮੇਰੇ ਕੋਲ ਨਿਊ ਜਰ	ਰਸੀ ਡ੍ਰਾਈਵਰ	ਂ ਦਾ ਲਾਇਸੈਂਸ, MVC ਗੈਰ-ਡ੍ਰਾਈ	ਈਵਰ ਆਈਡੀ ਜਾਂ ਕੋਈ ਸੋਸ਼ਲ ਸਿਕ	ਕ਼ਉਰਿਟੀ ਨੰਸ	ਬਰ ਨਹੀਂ ਹੈ।"		
6	ਘਰ ਦਾ ਪਤਾ <sub>(PO ਬਾਕਸ ਦੀ ਵਰਤੋਂ ਨਾ ਕਰੋ)</sub>	ਅਪਾਰਟਮੈਂਟ	ਮਿਉਂਨਿਸਿਪਿਲਿਟੀ	ਕਾਉਂਟੀ	ਰਾਜ	ਜ਼ਿਪ ਕੋਡ		
7	ਡਾਕ ਪਤਾ ਜੇ ਉੱਪਰ ਦਿੱਤੇ ਤੋਂ ਵੱਖਰਾ ਹੈ	ਅਪਾਰਟਮੈਂਟ	ਮਿਉਂਨਿਸਿਪਿਲਿਟੀ	ਕਾਉਂਟੀ	ਰਾਜ	ਜ਼ਿਪ ਕੋਡ	□ ਡਾਕ ਦੁਆਰਾ	
8	ਵੋਟ ਪਾਉਣ ਲਈ ਰਜਿਸਟਰਡ ਪਿਛਲਾ ਪਤਾ (PO ਬਾਕਸ ਦੀ ਵਰਤੋਂ ਨਾ ਕਰੇ)	ਅਪਾਰਟਮੈਂਟ	ਮਿਉਂਨਿਸਿਪਿਲਿਟੀ	ਕਾਉਂਟੀ	ਰਾਜ	ਜ਼ਿਪ ਕੋਡ	□ ਵਿਅਕਤੀਗਤ ਤੌਰ 'ਤੇ	
9	ਜੇ ਨਾਮ ਵਿੱਚ ਤਬਦਲੀ ਕਰ ਰਹੇ ਹੋ ਤਾਂ ਪੁਰਾਣਾ ਨਾਮ a. ਦਿਨ ਦੇ ਸਮੇਂ ਫੋਨ ਨੰਬਰ <i>(ਚੋਣਵਾਂ)</i>							
	b. ਈਮੇਲ ਪਤਾ <i>(ਚੋਣਵਾਂ)</i>							
				2				
10 ਕੀ ਤੁਸੀਂ ਰਾਜਨੀਤਿਕ ਪਾਰਟੀ ਨਾਲ ਜੁੜਾਵ ਦਾ ਐਲਾਨ □ ਹਾਂ, ਪਾਰਟੀ ਦਾ ਨਾਮ ਹੈ । ਕਰਨਾ ਚਾਹੁੰਦੇ ਹੋ? <i>(ਚੋਣਵਾਂ)</i> □ ਨਹੀਂ, ਮੈਂ ਕਿਸੇ ਵੀ ਰਾਜਨੀਤਿਕ ਦਲ ਦੇ ਨਾਲ ਸੰਬੰਧ ਨਹੀਂ ਬਣਾਉਣਾ ਚਾਹੁੰਦਾ / ਚਾਹੁੰਦੀ।								
11	11 ਲਿੰਗ							
	ਤਖਤ: ਹੇਠਾਂ ਦਿੱਤੀਆਂ ਗਈਆਂ ਲਾਈਨਾਂ 'ਤੇ ਦਸਤਖਤ ਾਓ ਅਤੇ ਮਿਤੀ ਲਿਖੋ	ਾ ਕਰੋ ਜਾਂ	ਵਿੱਚ ਉਸ ਵਿਅਕਤੀ ਦਾ ਨ ਨਾਮ				l, ਤਾਂ ਸਾਫ਼ ਅੱਖਰਾਂ ਫਾਰਮ ਭਰਿਆ ਹੈ। 	
		£	<del></del>	ਮਤ। ਪਤਾ				
X.		ਮਿਤ	31	45.				
ਭਾਗ 5, 6ਅਤੇ 10 ਲਈ ਮਹੱਤਵਪੂਰਨ ਨਿਰਦੇਸ਼ 5) ਜਿਹੜੇ ਰਜਿਸਟਰਡ ਵਿਅਕਤੀ ਇਹ ਫਾਰਮ ਡਾਕ ਦੁਆਰਾ ਜਮ੍ਹਾਂ ਕਰ ਰਹੇ ਹਨ ਅਤੇ ਪਹਿਲੀ ਵਾਰ ਵੋਟ ਪਾਉਣ ਲਈ ਰਜਿਸਟਰ ਕਰਾ ਰਹੇ ਹਨ: ਜੇ ਤੁਹਾਡੇ ਕੋਲ ਭਾਗ 5 ਵਿੱਚ ਲੋੜੀਂਦੀ ਕੋਈ ਜਾਣਕਾਰੀ ਨਹੀਂ ਹੈ, ਜਾਂ ਜੋ ਜਾਣਕਾਰੀ ਤੁਸੀਂ ਉਪਲਬਧ ਕਰਾਉਂਦੇ ਹੋ, ਉਸਦਾ ਪ੍ਰਮਾਈਕਰਨ ਨਹੀਂ ਕੀਤਾ ਜਾ ਸਕਦਾ ਹੈ ਤਾਂ ਤੁਹਾਡੇ ਤੋਂ ਵਰਤਮਾਨ ਅਤੇ ਲਾਗੂ ਫੋਟੋ ਆਈਡੀ ਜਾਂ ਤੁਹਾਡੇ ਨਾਮ ਅਤੇ ਵਰਤਮਾਨ ਪਤੇ ਵਾਲੇ ਕਿਸੇ ਦਸਤਾਵੇਜ਼ ਦੀ ਕਾਪੀ ਮੁਹੱਈਆ ਕਰਾਉਣ ਲਈ ਕਿਹਾ ਜਾਵੇਗਾ, ਤਾਂ ਜੋ ਤੁਹਾਨੂੰ ਪੋਲਿੰਗ ਸਥਾਨ 'ਤੇ ਪਛਾਣ ਦਾ ਸਬੂਤ ਨਾ ਦੇਣਾ ਪਵੇ। ਧਿਆਨ ਦਿਓ: ਆਈਡੀ ਨੰਬਰ ਗੁਪਤ ਹਨ ਅਤੇ ਇਹ ਕਿਸੇ ਵੀ ਸਰਕਾਰੀ ਏਜੰਸੀ ਦੁਆਰਾ ਜਾਰੀ ਨਹੀਂ ਕੀਤੇ ਜਾਣਗੇ। ਅਜਿਹੇ ਨੰਬਰਾਂ ਦੀ ਗੈਰ-ਕਨੂੰਨੀ ਵਰਤੋਂ ਕਰਨ ਵਾਲੇ ਕਿਸੇ ਵੀ ਵਿਅਕਤੀ 'ਤੇ ਫੌਜਦਾਰੀ ਜੁਰਮਾਨੇ ਲਗਾਏ ਜਾਣਗੇ।								
6	6) ਜੇ ਤੁਸੀਂ ਬੇਘਰ ਹੋ, ਤਾਂ ਤੁਸੀਂ ਭਾਗ 6 ਨੂੰ ਅਜਿਹਾ ਸੰਪਰਕ ਸਥਾਨ ਜਾਂ ਸਥਾਨ ਮੁਹੱਈਆ ਕਰ ਕੇ ਪੂਰਾ ਕਰ ਸਕਦੇ ਹੋ, ਜਿੱਥੇ ਤੁਸੀਂ ਆਪਣਾ ਸਭ ਤੋਂ ਜ਼ਿਆਦਾ ਸਮਾਂ ਬਿਤਾਉਂਦੇ ਹੋ।							
10) ਤੁਸੀਂ ਆਪਣੇ ਕਿਸੇ ਰਾਜਨੀਤਿਕ ਦਲ ਨਾਲ ਜੁੜੇ ਹੋਣ ਜਾਂ ਜੁੜੇ ਨਾ ਹੋਣ ਦਾ ਐਲਾਨ ਕਰ ਸਕਦੇ ਹੋ, ਇਸ ਗੱਲ 'ਤੇ ਧਿਆਨ ਦਿੱਤੇ ਬਿਨਾਂ ਕਿ ਤੁਸੀਂ ਪਹਿਲਾਂ ਕਿਸੇ ਵੀ ਰਾਜਨੀਤਿਕ ਦਲ ਨਾਲ ਜੁੜੇ ਹੋਏ ਸੀ। ਜੇ ਤੁਸੀਂ ਪਹਿਲਾਂ ਹੀ ਕਿਸੇ ਰਾਜਨੀਤਿਕ ਦਲ ਨਾਲ ਜੁੜੇ ਅਜਿਹੇ ਵੋਟਰ ਹੋ, ਜੋ ਕਿ ਕਿਸੇ ਹੋਰ ਰਾਜਨੀਤਿਕ ਦਲ ਨਾਲ ਜੁੜਨਾ ਚਾਹੁੰਦਾ ਹੈ ਜਾਂ ਹੁਣ ਕਿਸੇ ਰਾਜਨੀਤਿਕ ਦਲ ਨਾਲ ਤੁਹਾਡਾ ਕੋਈ ਜੁੜਾਵ ਨਹੀਂ ਹੈ, ਤਾਂ ਤੁਹਾਨੂੰ ਪ੍ਰਾਥਮਿਕ ਚੋਣ ਵਿੱਚ ਵੋਟ ਪਾਉਣ ਦੇ ਉਦੇਸ਼ ਨਾਲ ਪ੍ਰਾਥਮਿਕ ਚੋਣ ਤੋਂ ਘੱਟੋ-ਘੱਟ 55 ਦਿਨ ਪਹਿਲਾਂ ਇਹ ਫਾਰਮ ਜਮ੍ਹਾ ਕਰਨਾ ਹੋਵੇਗਾ। ਭਾਗ 10 ਨੂੰ ਪੂਰਾ ਕਰਨਾ ਚੋਣਵਾਂ ਹੈ ਅਤੇ ਇਸ ਨਾਲ ਤੁਹਾਡੇ ਵੋਟਰ ਰਜਿਸਟ੍ਰੇਸ਼ਨ ਅਰਜ਼ੀ ਨੂੰ ਸਵੀਕਾਰ ਕੀਤੇ ਜਾਣ 'ਤੇ ਕੋਈ ਅਸਰ ਨਹੀਂ ਪਵੇਗਾ।								
ਵਧੇਰੇ ਜਾਣਕਾਰੀ ਚਾਹੀਦੀ ਹੈ? ਜੇ ਤੁਸੀਂ ਹੇਠਾਂ ਲਿਖੇ ਬਾਰੇ ਵੱਧ ਜਾਣਕਾਰੀ ਪ੍ਰਾਪਤ ਕਰਨਾ ਚਾਹੋਗੇ ਤਾਂ ਹੇਠਾਂ ਖ਼ਾਨਿਆਂ ਵਿੱਚ ਸਹੀ ਲਗਾਓ:								
	⊒ ਡਾਕ ਰਾਹੀਂ ਵੋਟ ਪਾਉਣੀ ⊒ ਪੋਲ ਕਰਮਚਾਰੀ ਬਣਨਾ □ ਜ	ਪੋਲਿੰਗ ਸਾ ਜੇ ਤੁਹਾਨੂੰ	ਾ ਭਾਨ ਦੀ ਪਹੁੰਚਯੋਗਤਾ ਨਜ਼ਰ ਦੀ ਕਮਜ਼ੋਰੀ ਸਮੇਤ ਰਿਥਤਾ ਹੈ ਤਾਂ ਵੋਟ ਪਾਉਣ	3	□ ਇਸ		ਸ਼ਾ ਵਿੱਚ ਉਪਲਬਧ	
		_	_					



# ਨਿਊ ਜਰਸੀ ਵੋਟਰ ਰਜਿਸਟ੍ਰੇਸ਼ਨ ਜਾਣਕਾਰੀ

### ਤੁਸੀਂ ਵੋਟ ਪਾਉਣ ਲਈ ਰਜਿਸਟਰ ਹੋ ਸਕਦੇ ਹੋ ਜੇ:

- 🔳 ਤੁਸੀਂ ਅਮਰੀਕੀ ਨਾਗਰਿਕ ਹੋ।
- ਤੁਹਾਡੀ ਉਮਰ ਘੱਟ ਤੋਂ ਘੱਟ 17 ਸਾਲ ਹੈ।\*
- ਤੁਸੀਂ ਚੋਣ ਤੋਂ ਪਹਿਲਾਂ 30 ਦਿਨਾਂ ਤਕ ਰਾਜ ਅਤੇ ਕਾਉਂਟੀ ਦੇ ਨਿਵਾਸੀ ਹੋਵੋਗੇ।
- ਤੁੰਸੀਂ ਵਰਤਮਾਨ ਵਿੱਚ ਕਿਸੇ ਗੰਭੀਰ ਅਪਰਾਧ ਲਈ ਸਜ਼ਾ ਕੱਟ ਰਹੇ ਕੈਦੀ, ਪ੍ਰੋਬੇਸ਼ਨ ਜਾਂ ਪੈਰੋਲ 'ਤੇ ਨਹੀਂ ਹੋ।

\*ਜੇ ਤੁਹਾਡੀ ਉਮਰ ਘੱਟੋ-ਘੱਟ 17 ਸਾਲ ਹੈ ਤਾਂ ਤੁਸੀਂ ਵੋਟ ਪਾਉਣ ਲਈ ਰਜਿਸਟਰ ਹੋ ਸਕਦੇ ਹੋ ਪਰ 18 ਸਾਲ ਦੀ ਉਮਰ ਤਕ ਪਹੁੰਚਣ ਤਕ ਤੁਸੀਂ ਵੋਟ ਨਹੀਂ ਪਾ ਸਕਦੇ ਹੋ।

## ਰਜਿਸਟ੍ਰੇਸ਼ਨ ਦੀ ਆਖਰੀ ਮਿਤੀ: ਚੋਣ ਤੋਂ 21 ਦਿਨ ਪਹਿਲਾਂ

ਜੇ ਤੁਹਾਡੀ ਅੰਚਜ਼ੀ ਨੂੰ ਸਵੀਕਾਰ ਕਰ ਲਿਆ ਜਾਂਦਾ ਹੈ ਤਾਂ ਤੁਹਾਡਾ ਕਾਉਂਟੀ ਕਮਿਸ਼ਨਰ ਆਫ ਰਜਿਸਟ੍ਰੇਸ਼ਨ ਤੁਹਾਨੂੰ ਸੂਚਿਤ ਕਰੇਗਾ। ਜੇ ਇਸਨੂੰ ਸਵੀਕਾਰ ਨਹੀਂ ਕੀਤਾ ਜਾਂਦਾ ਹੈ, ਤਾਂ ਤੁਹਾਨੂੰ ਸੂਚਿਤ ਕੀਤਾ ਜਾਵੇਗਾ ਕਿ ਅਰਜ਼ੀ ਨੂੰ ਕਿਵੇਂ ਭਰਨਾ ਹੈ ਅਤੇ ⁄ ਜਾਂ ਠੀਕ ਕਰਨਾ ਹੈ। ਕੋਈ ਪ੍ਰਸ਼ਨ? Elections.NJ.gov 'ਤੇ ਜਾਓ ਜਾਂ ਟੋਲ ਫ਼ੀ 1-877-NJVOTER (1-877-658-6837) 'ਤੇ ਕਾਲ ਕਰੋ

1 ਫੋਲਡ ਕਰੋ



NO POSTAGE
NECESSARY
IF MAILED
IN THE
UNITED STATES

# BUSINESS REPLY MAIL FIRST-CLASS MAIL PERMIT NO. 206 TRENTON, NJ

POSTAGE WILL BE PAID BY ADDRESSEE
DIVISION OF ELECTIONS
PO BOX 304
TRENTON NJ 08625-9983

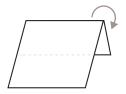


2 ਫੋਲਡ ਕਰੋ

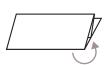
**ਮਹੱਤਵਪੂਰਨ:** 100% 'ਤੇ ਪ੍ਰਿੰਟ ਕਰੋ - ਘੱਟ ਨਾ ਕਰੋ। ਸਹੀ ਢੰਗ ਨਾਲ ਭੇਜਣਾ ਯਕੀਨੀ ਬਣਾਉਣ ਲਈ ਦੱਸੇ ਗਏ ਅਨੁਸਾਰ ਮੋੜੋ।



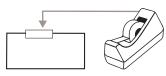
ਦੋਵਾਂ ਪੰਨਿਆਂ ਨੂੰ ਦਿਖਾਏ ਗਏ ਅਨੁਸਾਰ ਰੱਖੋ



ਉੱਪਰੋਂ ਹੇਠਾਂ ਮੋੜੇ



2 ਹੇਠੋਂ ਉੱਪਰ ਮੋੜੇ



3 ਉੱਪਰੋਂ ਟੇਪ ਲਗਾਕੇ ਬੰਦ ਕਰ ਦਿਓ